



**eClass App**  
**手機應用程式**  
**家長使用手冊**  
(EJ 小學版適用)

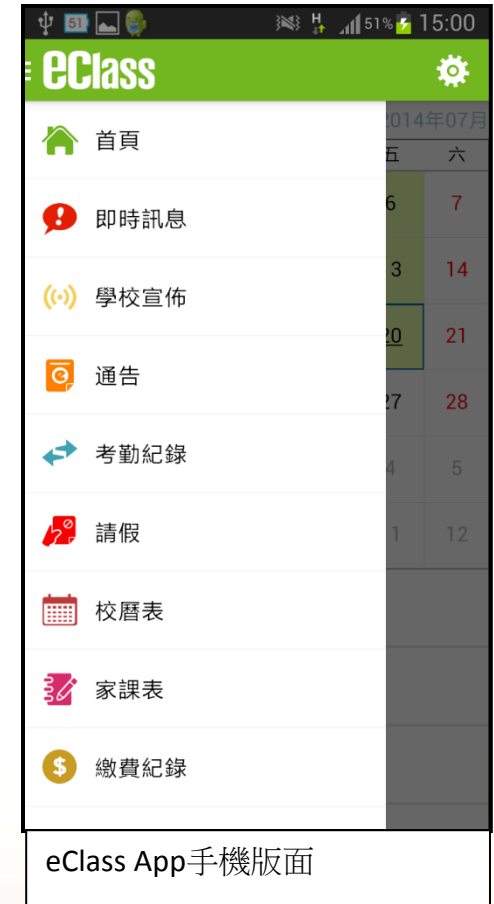


# 什麼是eClass App

eClass App 是一個手機應用程式，能夠讓學校很容易和迅速把相關資料傳遞給家長。家長亦可以利用這程式簡單容易地了解子女和學校最新消息。

## ○ 為何使用eClass App?

- ✓ 方便
- ✓ 簡單
- ✓ 直接
- ✓ 即時
- ✓ 容易管理和使用





## 安裝篇

---




## 安裝部份 (Android)

到Play Store

搜尋" eClass"

安裝eClass App






## 安裝部份 (iOS)

到App Store

搜尋“ eClass”

安裝eClass App





## 安裝部份

### 家長手機首次登入

The login screen of the eClass app has a green background. At the top, the 'eClass' logo is displayed within a white circle, surrounded by icons like a calculator, a smartphone, a gear, a lightbulb, a speech bubble, a person icon, a Wi-Fi symbol, a book, a dollar sign, and a magnifying glass. Below the logo are four white input fields stacked vertically, labeled '學校', '家長登入名稱', and '密碼'. At the bottom center is a blue circular button with the white text '登入'.

v1.46.4.i.pro.15.08.07

輸入學校名稱

輸入家長戶口名稱

輸入戶口密碼

按「增加帳戶」



## 安裝部份 (iOS)

---

由**2015年2月**開始，  
新推出版本的 Apps 將  
**只支援 iOS 7或以上**

而 iOS 6.x 的客戶必須升級至 iOS 7 或 8 方可更新  
Teacher App, Parent App



# eClass App 功能



1. 即時訊息
2. 學校宣佈
3. 電子通告
4. 考勤紀錄
5. 請假
6. 校曆表
7. 學校資訊

個別模組需要學校開放權限，家長才可使用



# 即時訊息 (Push Message) (家長效果)



## Android

## iOS

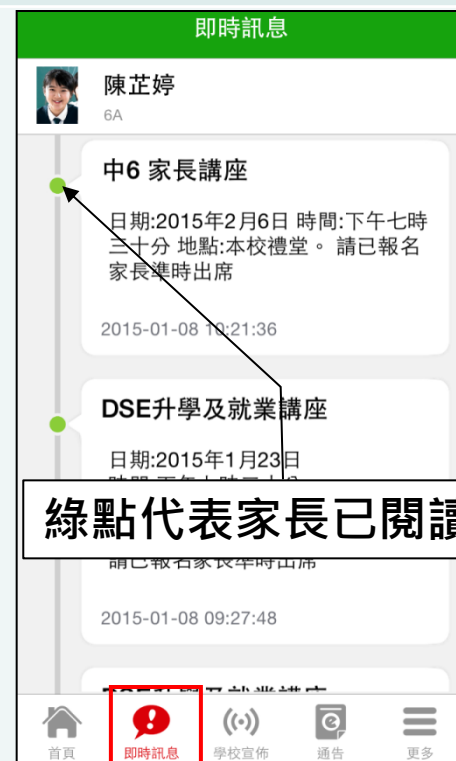
即時訊息  
推播通知  
手機效果



即時訊息  
手機檢視  
(可檢視過  
去已閱的  
即時訊息)



紅點代表家長未閱讀此訊息



綠點代表家長已閱讀此訊息



## 即時訊息 (Push Message)還包括

1. 學校宣佈通知
2. 新通告提示
3. 簽署電子通告確認通知
4. 欠交電子通告提示
5. 學生到校/離校通知
6. 學生缺席/早退/遲到提示
7. 學生欠交功課提示

請注意：每間學校將按需要選用不同模組及功能，上述即時訊息非必然應用於每所學校，詳情請向校方查詢。

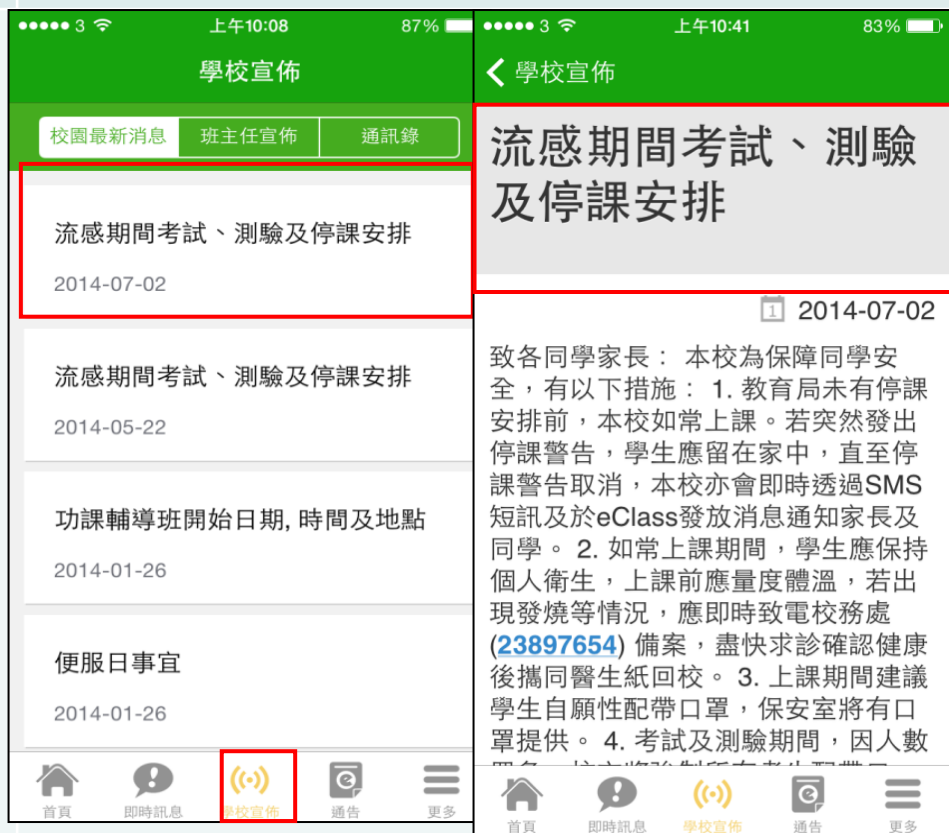


## Android

## iOS

按左上方「目錄」>「學校宣佈」，檢視校園最新消息。

按下方「學校宣佈」，檢視校園最新消息。

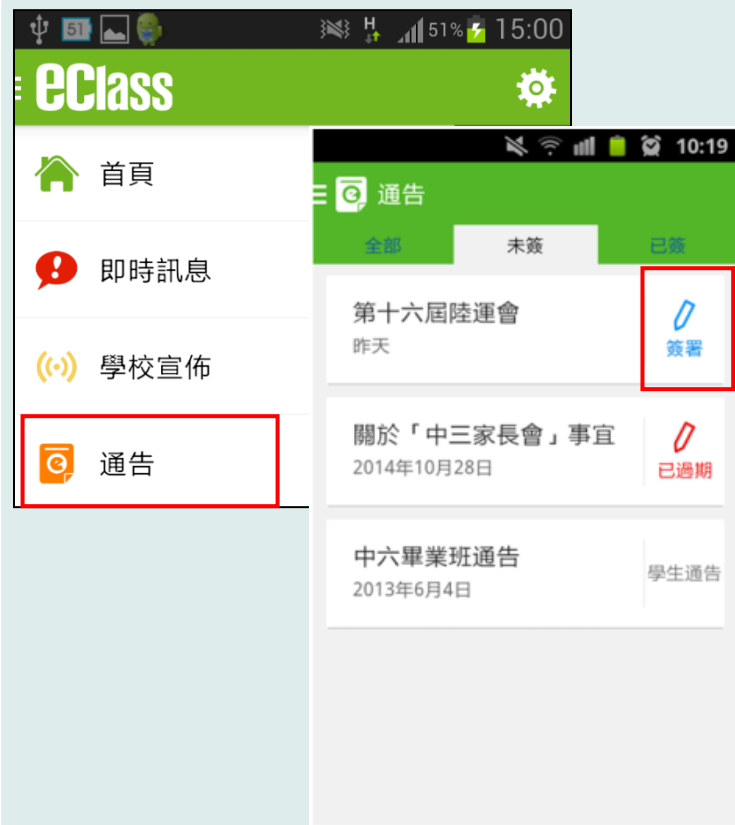


## Android

1. 於「目錄」按「通告」
2. 按「簽署」

3. 推至頁面底部

4. 填寫選擇
5. 按「簽署」



回條

敬覆者：有關 貴校舉辦【第十六屆陸運會】事宜，業已知悉，

☐ 會督促子女準時出席，

☐ 並陪同子女細閱學生須知及運動員須知【附件 1】。

\* 請填妥以上回條，再按簽署。

密碼

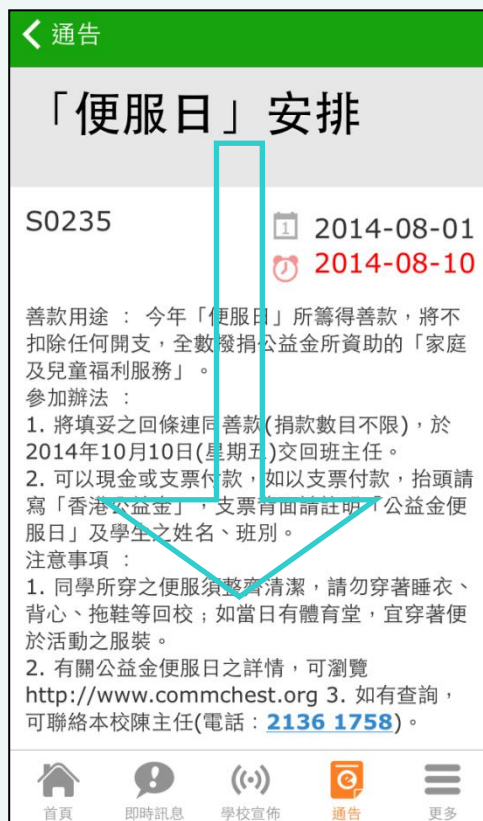
簽署

## iOS

1. 於「目錄」按「通告」
2. 按「簽署」



3. 推至頁面底部



4. 填寫選擇
5. 按「簽署」



### Android

檢視是日考勤紀錄

詳細考勤紀錄：於「目錄」按「考勤紀錄」>檢視詳細考勤紀錄

首頁

 Training 博文亞洲中學  
Training IP25 Secondary School

家長, 陳文軒

陳芷婷  
6A

今天

到達 07:45 (準時) 離開 ---

香港進入冬季流感季節  
2015年1月8日

香港進入冬季流感季節  
2015年1月8日

Winter Uniform

eClass

首頁

即時訊息

學校宣佈

通告

考勤紀錄

考勤紀錄

5/2014 6/2014

總上課日數 2

遲到 0 外出 0

早退 0 缺席 0

日期	出入時間	狀態	遲到分鐘
23	上午 07:45:00 - - 下午 - - -		
9	上午 - - - 下午 - - -		



## iOS

檢視是日考勤紀錄

詳細考勤紀錄：按「更多」>「考勤紀錄」>檢視詳細考勤紀錄

**eClass**

Training 博文亞洲中學  
Training IP25 Secondary School

家長, 陳文軒

陳芷婷  
6A

今日

到達 10:25 (準時) 離開 ---

學生到校  
2015-01-16

接納請假申請通知  
Leave Application

Bottom bar: 首頁, 即時訊息, 學校宣佈, 通告, 更多

更多

- ← 考勤紀錄 →
- 請假 →
- 校曆表 →
- 家課表 →
- 繳費紀錄 →
- 小組通訊 →
- 學校資訊 →

Bottom bar: 首頁, 即時訊息, 學校宣佈, 通告, 更多

3 上午1:51 66%

← 更多 考勤紀錄 今日

7/2014


總上課日數 1 遲到 0 外出 0 早退 0 缺席 0

日期	出入時間	狀態	遲到分鐘
3	上午 08:00:59 - -		
	下午 - - -		

## 請假(家長手機申請)




### Android

按此  新增 > 輸入日期 > 輸入請假原因 > 按「呈送」



The Android app interface shows a green header with a menu icon and the text '請假'. A red box highlights a '+' icon in the top right corner. Below the header, there are two entries for leave applications. The first entry is for '2014-11-19 (三)' with the reason 'Sick' and a status of '已接納'. The second entry is for '2014-08-04' with the reason 'Sick' and a status of '已接納'. A calendar widget is shown at the bottom, with the date '14' selected for January 2015. A red box highlights the '呈送' (Submit) button at the bottom right.

### iOS

按此  新增 > 輸入日期 > 輸入請假原因 > 按「呈送」



The iOS app interface shows a green header with a menu icon and the text '請假'. A red box highlights a '+' icon in the top right corner. Below the header, there are two entries for leave applications. The first entry is for '2014-11-19 (週三)' with the reason 'Sick' and a status of '已接納'. The second entry is for '2014-08-04 (週一)' with the reason 'Sick' and a status of '已接納'. A calendar widget is shown at the bottom, with the date '14' selected for January 2015. A red box highlights the '呈送' (Submit) button at the bottom right.



# 請假(家長手機申請)

(家長效果)

	Android	iOS
待批核的請假申請		
已批核的請假申請		
批核後會看到即時訊息		

# 校曆表(School Calendar)

(家長效果)



## Android

## iOS

於「目錄」按「校曆表」，檢視校曆表。

按右下方「更多」>「校曆表」，檢視校曆表

The screenshot shows the eClass Android app interface. On the left is a sidebar menu with options: 首頁 (Home), 即時訊息 (Real-time Messages), 學校宣佈 (School Announcements), 通告 (Notices), 考勤紀錄 (Attendance Record), 請假 (Request Leave), and 校曆表 (School Calendar). The '校曆表' option is highlighted with a red rectangular box. The main area displays a calendar for May 2014, with dates 1 through 28. Below the calendar, there are event notifications for 端午節 (Dragon Boat Festival) and two instances of 中一至中五考試週 (Primary 1 to Secondary 5 Exam Week).

The screenshot shows the eClass iOS app interface. At the top, there is a green bar with '更多' (More) on the left, '校曆表' (School Calendar) in the center, and '今日' (Today) on the right. Below this bar is a list of menu items: 考勤紀錄 (Attendance Record), 請假 (Request Leave), 校曆表 (School Calendar), 家課表 (Homework Table), 繳費紀錄 (Payment Record), 小組通訊 (Group Communication), and 學校資訊 (School Information). The '校曆表' item is highlighted with a red rectangular box. To the right of this menu is a calendar for June 2014, showing dates 1 through 30. Below the calendar, there are event notifications for 考試日 (Exam Day), 中一至中五考試週 (Primary 1 to Secondary 5 Exam Week), and another instance of 中一至中五考試週. At the bottom of the screen is a dock with icons for 首頁 (Home), 即時訊息 (Real-time Messages), 學校宣佈 (School Announcements), 通告 (Notices), and 更多 (More). The '更多' icon is highlighted with a red rectangular box.

## Android

1. 於「目錄」按「學校資訊」



2. 選擇項目進入

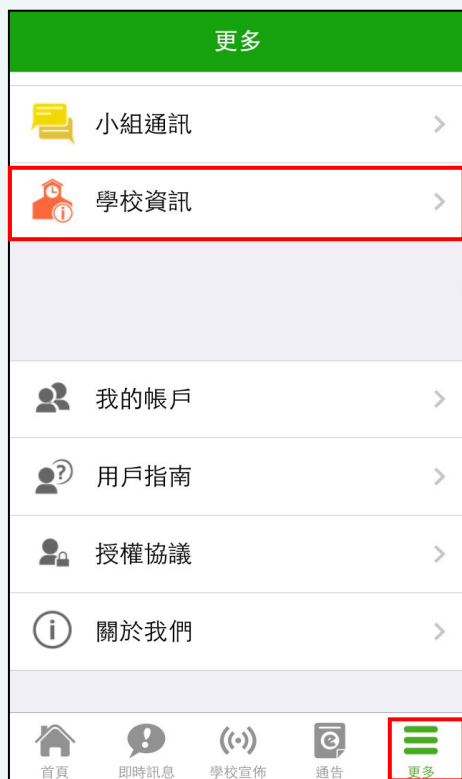


3. 檢視學校不同的資訊



## iOS

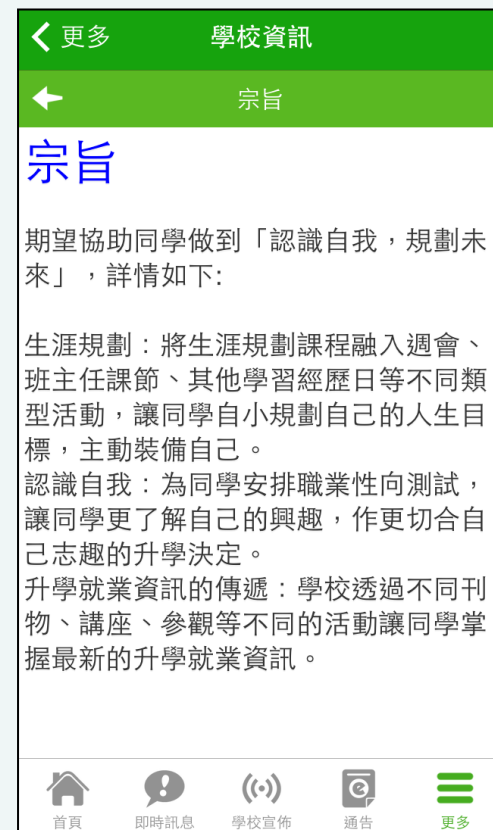
### 1. 按右下方「更多」> 「學校資訊」



### 2. 選擇項目進入



### 3. 檢視學校不同的資訊



## 我的帳戶(My Accounts)




## 登出/刪除



(家長效果)

## Android

按左上方「目錄」>「我的帳戶」，按  然後選擇「登出/刪除」。



## iOS

按下方「更多」>「我的帳戶」，由右至左滑動學校橫額，然後選擇「登出/刪除」。



# 我的帳戶(My Accounts)



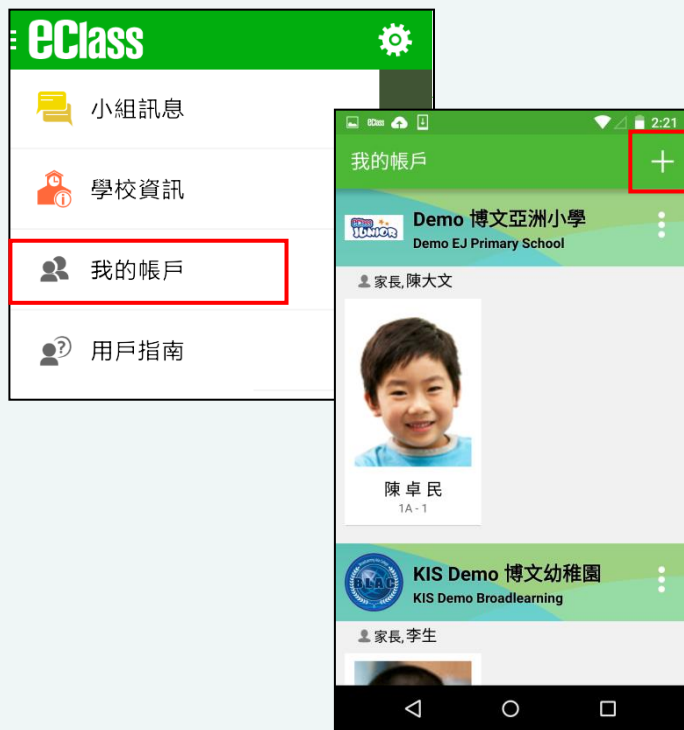
## 新增帳戶



(家長效果)

### Android

如你要新增帳戶，按左上方的首頁「我的帳戶」，再按右上方+號新增帳戶。



### iOS

如你要新增帳戶，按下方「更多」>「我的帳戶」，再按右上方+號新增帳戶。



## Android

於左上方按「目錄」>「用戶指南」，瀏覽相關指南。

eClass	用戶指南
小組訊息	加入不同帳戶
學校資訊	轉換帳號
我的帳戶	語言設定
用戶指南	登出/ 刪除
	更改密碼
	常見問題

## iOS

按下方「更多」>「用戶指南」，瀏覽相關指南。

更多	用戶指南
我的帳戶	加入不同帳戶
用戶指南	轉換帳號
授權協議	語言設定
關於我們	登出/ 刪除
	更改密碼
	常見問題



# 完

## 多謝選用eClass App

如忘記密碼請致電校務處重設

如有問題，歡迎電郵至

[support@broadlearning.com](mailto:support@broadlearning.com)

或致電客戶服務熱線 +852 3913 3211